

# MPSM

#### Assembly

Before you begin, please carefully go through each phase of the entire installation instruction. Then execute them step by step. Follow site safety regulations. Wear gloves and goggles. For more information, contact your local Sales Engineer.

#### Montage

Avant de commencer, lire attentivement l'ensemble des instructions de montage. Ensuite, exécuter pas à pas ces instructions. Se conformer aux réglementations de sécurité sur chantier. Porter gants et lunettes de protection. Pour toute information complémentaire, s'adresser au représentant commercial de la région.

#### Montage

Bevor Sie beginnen, sollten Sie sorgfältig jede Phase der Installationsanleitung durchgehen. Danach führen Sie sie Schritt für Schritt aus. Befolgen Sie die Montagesicherheitsbestimmungen. Tragen Sie Handschuhe und wenn erforderlich Schutzbrille. Für weitere Informationen wenden Sie sich bitte an Ihren örtlichen Verkaufsingenieur.

#### Montage

Voordat u begint, moet u elk deel van de montageinstructies zorgvuldig doornemen. Voer ze vervolgens stap voor stap uit. Volg de veiligheidsvoorschriften voor het bouwterrein. Draag handschoenen en een veiligheidsbril. Voor meer informatie kunt u contact opnemen met uw plaatselijke, technische vertegenwoordiger.

### Montering

Før montering påbegyndes, bedes De gennemlæse hele installationsvejledningen grundigt. Derefter følges denne punkt for punkt. Lokale sikkerhedsbestemmelser på monteringsstedet skal overholdes. Handsker og beskyttelsesbriller skal bruges. Ønsker De yderligere oplysninger, bedes De henvende Dem til Deres lokale salgsingeniør.

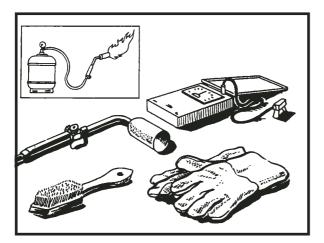
#### Assemblaggio

Prima di cominciare, vogliate esaminare minuziosamente ogni fase delle istruzioni di istallazione. Quindi eseguitele passo per passo. Seguite le norme di sicurezza. L uso di guanti e di occhiali di protezione è obbligatorio. Per ulteriori informazioni, vogliate mettervi in contatto con il Tecnico delle Vendite responsabile per la vostra zona.

#### Montagem

Antes de começar recomendamos que leia as instruções para se familiarizar bem com cada fase da instalação. Em seguida, proceda à sua execução passo a passo. Siga as instruções relativas a segurança. Ponha luvas e oculos de protecção. Para mais informação, consulte o técnico de vendas mais proximo.

# EQUIPMENT



#### AG-MPSM-B-IPD-REV7-Jan10

#### Montaje

Antes de empezar, compruebe cuidadosamente las instrucciones de cada una de las fases de la instalacion. Ejecute paso a paso cada fase. Siga las instrucciones de seguridad que se ajusten a la normativa local. Use guantes y gafas protectoras. Para mas informacion consulte a su técnico local de ventas.

## Installation

Innan du börjar, gå noga igenom varje fas av monteringsanvisningen. Utför dem därefter steg för steg. Föjl lokala säkerhetsföreskrifter för montering. Använd handskar och skyddsglasögon. För mer information, kontakta er lokala försäljnings ingenjör.

### Kokoaminen

Ennenkuin aloitat, lue tarkoin asennusohjeiden jokainen kohta. Tee sitten kohta kohdalta niinkuin ohjeissa neuvotaan. Noudata tavanomaisia turvallisuusmääräyksiä. Käytä suojakäsineitä ja kasvosuojainta. Lisätietoja saat paikalliselta myynti-insinöörilta.

### Szerelés

Kérjuk, a munka kezdése előtt gondosan tanalmányozza a szerelési utasitás valamennyi fázisát. Kérjük kövesse azt lépésröl lépésre. Ügyeljen a munkavédeimi szempontokra. Használjon védökesztyüt, és ha szükséges védöszeműveget is. További információk tekintetében kérjük. forduljon a cég helyi képviselőjéhez.

#### 組立て

組立てを始める前に、各ステップごとの取り付け方法すべてを注意深くお読み下さい。 それから、各々の説明通り、作業をステップごとに実施して下さい。 設置場所での安全規定に従って下さい。 手袋、保護メガネ(ゴーグル)を着用して下さい。 尚、詳細については、お客様の地域担当セールスエンジニアまでお問い合わせ下さい。

#### Сборка


Перед началом сборки следует внимательно ознакомиться со всей инструкцией по монтажу. Выполнить все операции в указанном порядке. Соблюдать общие правила техника безопасности работы. Носить перчатки и защитные очки. За дополнительной информацией обращайтесь к местному представитель нашей фирмы.

التركيب

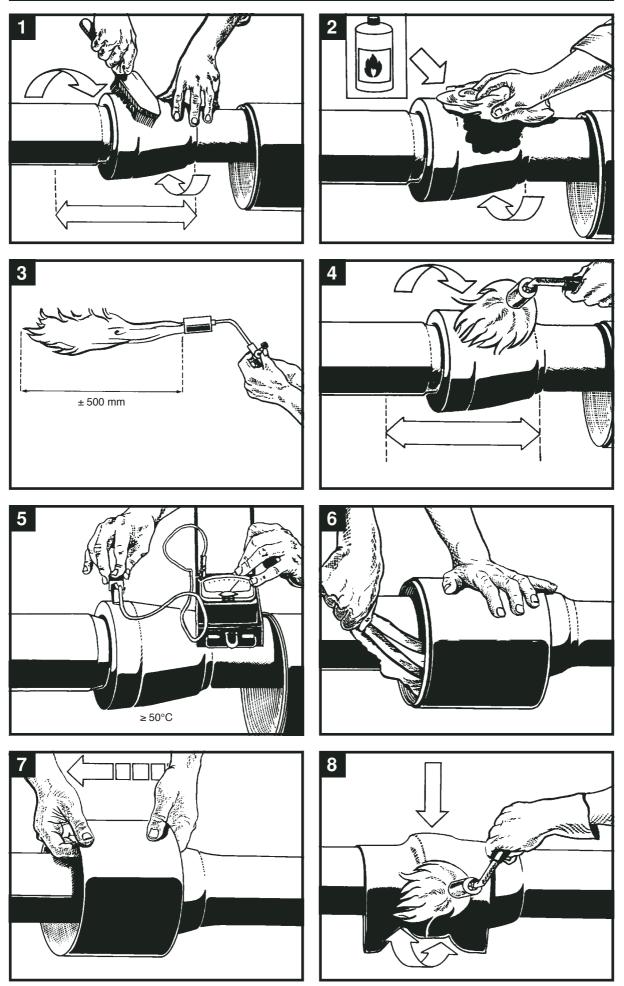
0

قبل الشروع في التركيب ترجو قراءة التعليمات الخاصة بكل مرحلة بعناية ودقة. وبعد ذلك تنفيذ هذه التعليمات الواحدة تلو الاخرى. يتم اتباع القواعد الامنية الضرورية كارتداء القفازات ووضع نظارات الوقاية. للحصول على معلومات اضافية، اتصلو بمهندس مركز المبيعات المحلي.

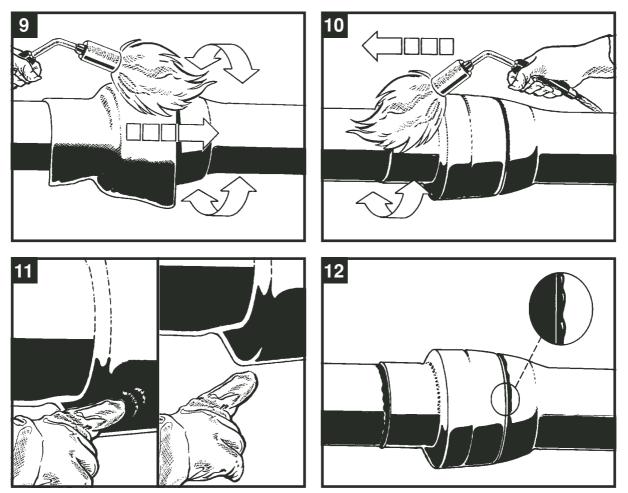
## **MPSM**



# **MPSM**



# <u>MPSM</u>



Berry Plastics warrants that the product conforms to its chemical and physical description and is appropriate for the use stated on the technical data sheet when used in compliance with Berry Plastics written instructions. Since many installation factors are beyond the control of Berry Plastics, the user shall determine the suitability of the products for the intended use and assume all risks and liabilities in connection herewith. Berry Plastics liability is stated in the standard terms and conditions of sale. Berry Plastics makes no other warranty either expressed or implied. All information contained in this technical data sheet is to be used as a guide and is subject to change without notice. This technical data sheet supersedes all previous data sheets on this product.



CORROSION PROTECTION GROUP www.berrycpg.com

Headquarters : Berry Plastics Tapes & Coatings Division, Franklin MA, USA

Franklin, MA, USA Tel: +1 508 918 1714 US Toll Free: +1 800 248 0149 Fax: +1 508 918 1910 CPG@berryplastics.com Houston, TX, USA Tel: +1 713 676 0085 US Toll Free: 01 888 676 7202 Fax:+1 713 676 0086 CPGH@berryplastics.com **Tijuana, Mexico** Tel USA +1 858 633 9797 Fax US: +1 858 633 9740 Tel Mexico: +52 664 647 4397 Fax Mexico: +52 664 647 4370 CPGTJ@berryplastics.com

Westerlo, Belgium Tel. +32 14 722500 Fax +32 14 722570 CPGE@berryplastics.com Baroda, India Tel: +91 2667 264721 Fax: +91 2667 264724 CPGIN@berryplastics.com

Local Distributor / Representative:

For contact details of local Distributors / Representatives

Please visit www.berrycpg.com.